ECC 85 · ECH81 · EF 89 · EF 85 · E

140V · 185V · 240V · 205V · 200V

BF1 · BF2 · BF3 · BF5 · BF6 · BF7 · BF8

D3 · D4

K · M · L

Bereich	
U	86 – 101 MHz
K	6 – 19 MHz
M	500 – 1620 kHz
L	150 – 400 kHz

TB

345 mA · 1Amp. · 220V · Tr1 · 6,3V · 0,3Amp. · 125V · 110V · 0,25Amp. · 300V · EZ 81 · 295V/95mA · D1 · 250V · 50µF · 500K · 20 · 10µF

Kontakt	2 4 6 7 8 9 10 12 13 17 19 20 21 22 23
UKW	
KW	
MW	
LW	
TA	

Schalter „a"

Kontakt	23 1 3 6 13 14 16
UKW	
KW	
MW	
LW	
TA	

Schalter „b"

Kontakt	11 12 14 16 19 21
UKW	
KW	
MW	
LW	
TA	

Schalter „c"

Kontakt	3 4 11 12 14 19 20
Ein	
Aus	

Schalter „e"

Kontakt	7 9 19 21
Ein	
Aus	
Ein	

Schalter „f" Netz

Kontakt	7 8 11 12
Ein	
Aus	

Schalter „g" (Taste „Orchester")

Kontakt	7 8 9
Ein	
Aus	

Schalter „h" (Taste „Sprache")

GFGF Archiv

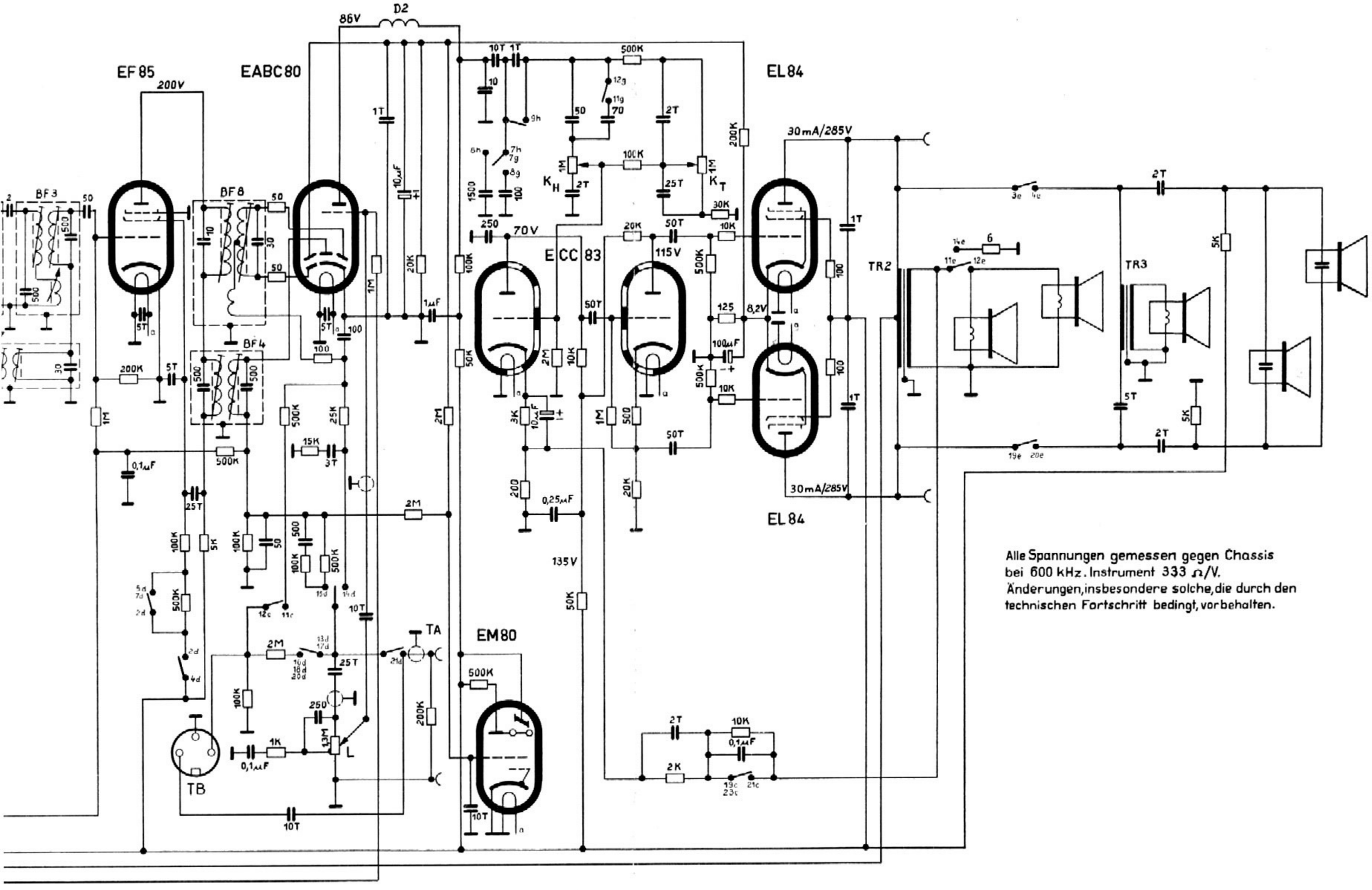

Alle Spannungen gemessen gegen Chassis bei 600 kHz. Instrument 333 Ω/V. Änderungen, insbesondere solche, die durch den technischen Fortschritt bedingt, vorbehalten.

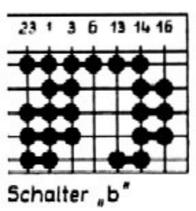

Schalter „b"

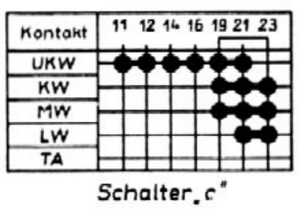

Schalter „c"

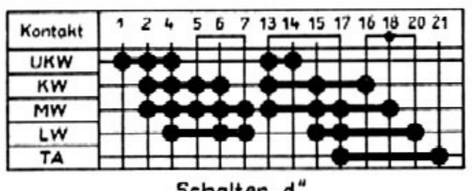

Schalter „d"

ZF_{AM} = 460 kHz
ZF_{FM} = 10,7 MHz

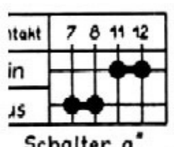

Schalter „g"
(Taste „Orchester")

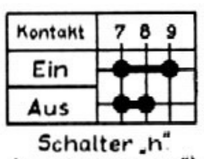

Schalter „h"
(Taste „Sprache")

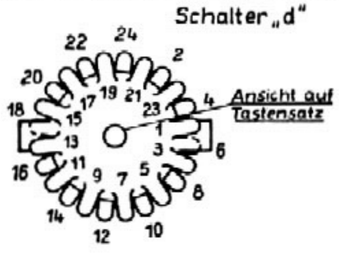

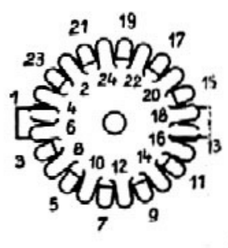

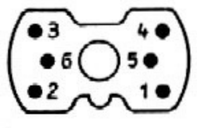

BF-Anschlüsse

10 AM/11 FM-Kreis-Super

REMA 1800

301156

GFGF Archiv